



IN THIS ISSUE

- 1 How to use the inlingua Virtual Classroom Material

The Language Trainer

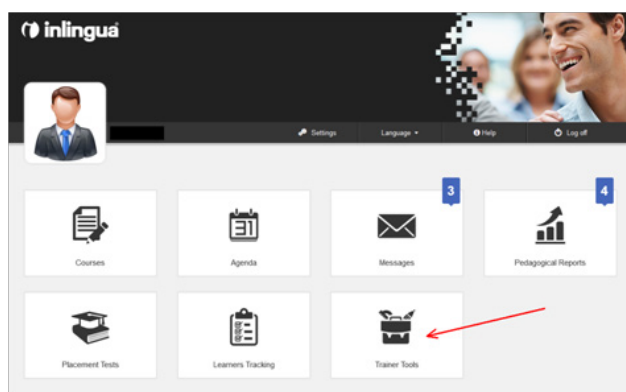
Issue 9 vol. 1
June 2018

The inlingua Trainer Newsletter is the new quarterly issued by inlingua International to all its centers worldwide. The Newsletter covers language training topics and is aimed at language training staff. Issued directly to inlingua centers as a pdf, the Newsletter can be distributed to staff electronically or a couple printed out for reading over a coffee in the teachers' room. Trainers are encouraged to respond to the articles in the newsletter or to send in contributions for inclusion in later editions.

HOW TO USE THE INLINGUA VIRTUAL CLASSROOM MATERIAL

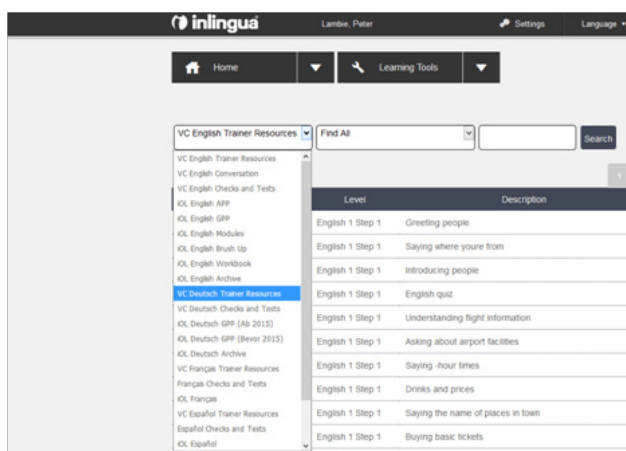
inlingua material for use with the inlingua-WebEx virtual classroom is stored on the inlinguainow.net website (www.inlinguainow.net).

You can gain access to all the material simply by clicking the 'Trainer Tools' button on the homepage.



You can select virtual classroom resources in five different languages. The resources include edited screen shots of all the usual material you would use in a lesson such as reading texts, pictures, and exercises. You can also play audio tracks and display the resource sheets for each lesson. The English material includes custom designed pages for conversation classes. Thousands of iOL exercises as well as checks and tests in all five languages can be displayed.

Material is selected using a simple drop-down search menu...



...and opens in a separate window for easy navigating using forward and backward buttons.



Go to <https://www.inlinguainow.net>, enter the username / password XXX and check it out now!

Here is a short demo video of the material in use: <https://vimeo.com/255520195/3bebbf8707>

For more information about the on-line virtual classroom material contact Mike Goodwin, goodwin@inlingua.com.

Join in the discussion

Do you have experience of using the inlingua online material in the virtual classroom? Please let us know.

Contribute to the newsletter

If you want to write an article suitable for "The Language Trainer" Newsletter and wish it to be published, please send it to lambie@inlingua.com

Next issue

► Have you won at one to one?



IN DIESER AUSGABE

1 Wie nutzt man das inlingua Virtual Classroom Material?

The Language Trainer

Ausgabe 9 Nummer 1
Juni 2018

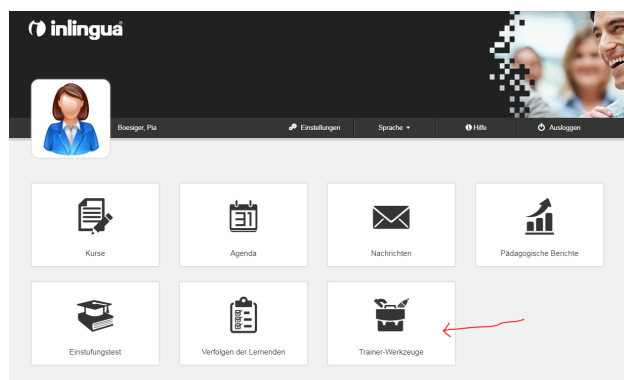
Der inlingua-Newsletter für Trainer ist neu und wird von inlingua International vierteljährlich für alle Sprachcenter weltweit herausgegeben. Er informiert über Aspekte des Sprachtrainings und richtet sich an die Trainer. Der den inlingua-Sprachcentern als pdf-Datei übermittelte Newsletter kann an Mitarbeiter elektronisch weitergeleitet werden oder zum Lesen während der Pausen im Trainerraum in mehreren Exemplaren ausgedruckt werden. Die Trainer werden eingeladen, zu den Artikeln des Newsletters Stellung zu nehmen bzw. Beiträge zur Berücksichtigung in späteren Ausgaben einzusenden.

WIE NUTZT MAN DAS INLINGUA VIRTUAL CLASSROOM MATERIAL?

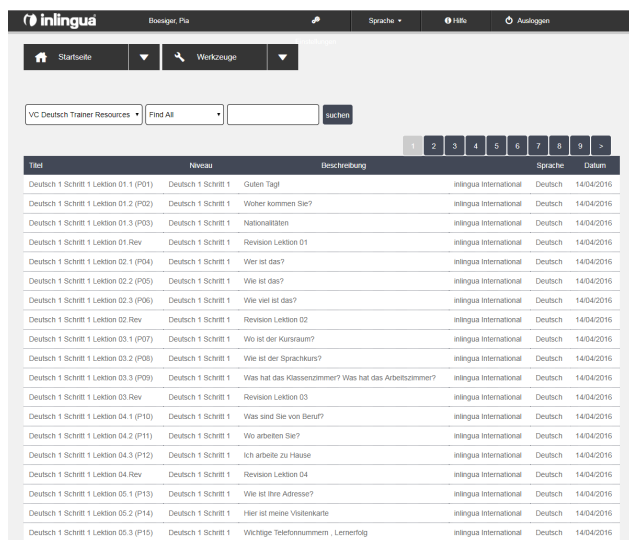
Sie finden das inlingua Material für den Einsatz mit dem inlingua-WebEx Virtual Classroom auf der Website inlinguainow.net.

Mit einem einfachen Klick auf den Ikon 'Trainer Tools' auf unserer Homepage erhalten Sie Zugriff auf das gesamte Material.

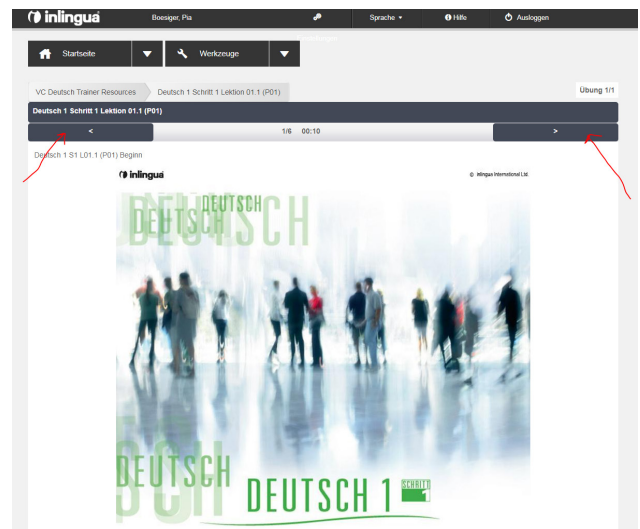
Das Virtual Classroom Material ist in fünf verschiedenen Sprachen hinterlegt. Das Angebot umfasst bearbeitete Screen Shots des Materials, das Sie üblicherweise in einem Kurs einsetzen würden wie Texte, Bilder und Übungen. Sie können aber auch Hörtexte abspielen oder sich die Ressourcentabellen für jede Lektion anzeigen lassen. Für den Englischunterricht stehen speziell entwickelte Seiten für die Konversationskurse zur Verfügung. Tausende iOL-Übungen sowie Checks und Tests können in allen fünf Sprachen angezeigt werden.



Das Material kann aus einem simplen Dropdown-Menü ausgewählt werden...



...es öffnet sich nun ein neues Fenster, in dem man mithilfe der Pfeilasten vorwärts oder rückwärts scrollen kann.



Gehen Sie auf <https://www.inlinguanow.net>, geben Sie Ihren Nutzernamen/Passwort XXX ein und testen Sie das Material noch heute!

Unter <https://vimeo.com/255520195/3bebbf8707> finden Sie ein kurzes Demovideo des zur Verfügung stehenden Materials.

Für mehr Informationen zum online Virtual Classroom Material wenden Sie sich bitte an Mike Goodwin:
goodwin@inlingua.com

Diskussionsteilnahme

Haben Sie bereits Erfahrungen im Umgang mit dem online Material im Virtual Classroom gesammelt? Dann kontaktieren Sie mit uns bitte.

Tragen Sie zum Newsletter bei

Wenn Sie einen Artikel verfassen und im "The Language Trainer" veröffentlichen möchten, senden Sie diesen an lambie@inlingua.com

Nächste Ausgabe

► Erfolgreich dank Einzelunterricht?



EN ESTE NÚMERO

1 Cómo utilizar el material para la clase virtual de inlingua

The Language Trainer

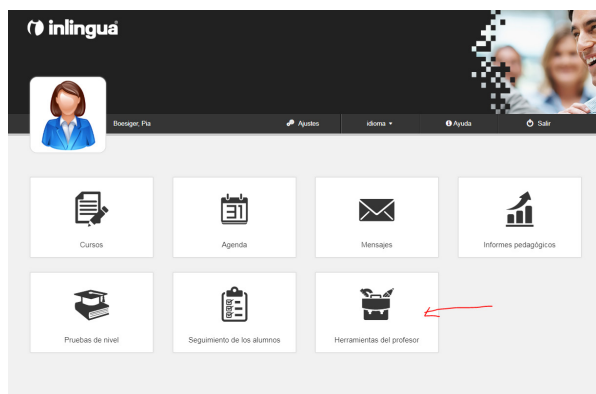
Número 9 vol. 1
Junio 2018

El boletín de noticias "The Language Trainer" es la nueva publicación trimestral de inlingua International para sus centros de todo el mundo. El boletín aborda temas de enseñanza de idiomas y está dirigido al personal docente. Se envía como documento PDF directamente a los centros inlingua, que pueden reenviarlo a su personal en formato digital o imprimirlo y dejar varias copias en la sala de profesores para leer tomando un café. Los profesores están invitados a responder a los artículos del boletín, o a enviar contribuciones para su inclusión en ediciones posteriores.

CÓMO UTILIZAR EL MATERIAL PARA LA CLASE VIRTUAL DE INLINGUA

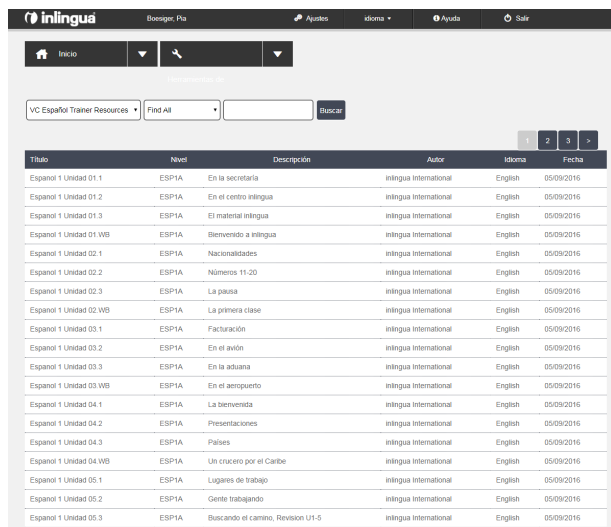
El material de inlingua para su uso con la clase virtual inlingua-WebEx está disponible en el sitio web inlinguano.net.

Puede acceder a todo el material con un simple clic en el botón «Trainer Tools» («Herramientas del profesor») en la página web.



Puede seleccionar los recursos de la clase virtual en cinco idiomas diferentes. Los recursos incluyen capturas de pantalla editadas de todo el material habitual que utilizaría en una lección, como p. ej. la lectura de textos, imágenes y ejercicios. También puede reproducir pistas de audio y mostrar las hojas de recursos para cada lección. El material en inglés incluye páginas diseñadas especialmente para las clases de conversación. Se pueden mostrar miles de ejercicios de iOL, así como verificaciones y tests en los cinco idiomas.

El material se selecciona mediante un simple menú desplegable de búsqueda...



...que se abre en una ventana separada para facilitar la navegación utilizando los botones hacia adelante y hacia atrás.



Vaya a <https://www.inlinguanow.net>, introduzca su nombre de usuario / contraseña XXX, y haga la prueba ya mismo.

He aquí un breve vídeo de demostración del material en uso: <https://vimeo.com/255520195/3bebbf8707>

Para más información sobre el material online de la clase virtual contacte a Mike Goodwin goodwin@inlingua.com.

Súmele al debate

¿Tiene experiencia utilizando el material online de inlingua en la clase virtual? Por favor, háganoslo saber.

Contribuya al boletín

Si usted quiere escribir un artículo apropiado para el boletín de inlingua "The Language Trainer" y desea que lo publiquemos, envíelo a lambie@inlingua.com.

En el siguiente número

► ¿Le ha sacado partido a las clases individuales?



DANS LE PRÉSENT NUMÉRO

1 Comment utiliser le matériel
inlingua virtual Classroom

The Language Trainer

Numéro 9 vol. 1
Juin 2018

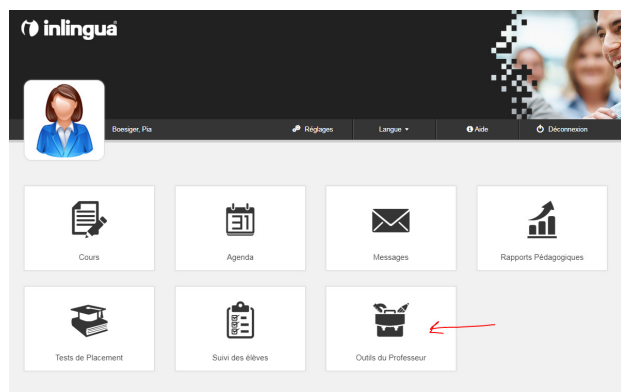
La newsletter inlingua Trainer est nouvelle et est éditée tous les trois mois par inlingua International pour tous les centres linguistiques du monde entier. Elle donne des informations au sujet de différents aspects de l'apprentissage linguistique et se destine aux formateurs. La newsletter étant envoyée aux centres linguistiques inlingua sous la forme d'un fichier pdf, vous avez donc la possibilité de la retransmettre par voie électronique à vos collaborateurs ou bien de la lire pendant vos pauses café dans la salle des formateurs à condition d'y déposer quelques exemplaires imprimés. Les formateurs se voient invités à donner leur avis au sujet des articles de la newsletter et/ou à envoyer eux-mêmes des articles que l'on pourra évoquer ensuite dans de futurs numéros.

COMMENT UTILISER LE MATÉRIEL INLINGUA VIRTUAL CLASSROOM

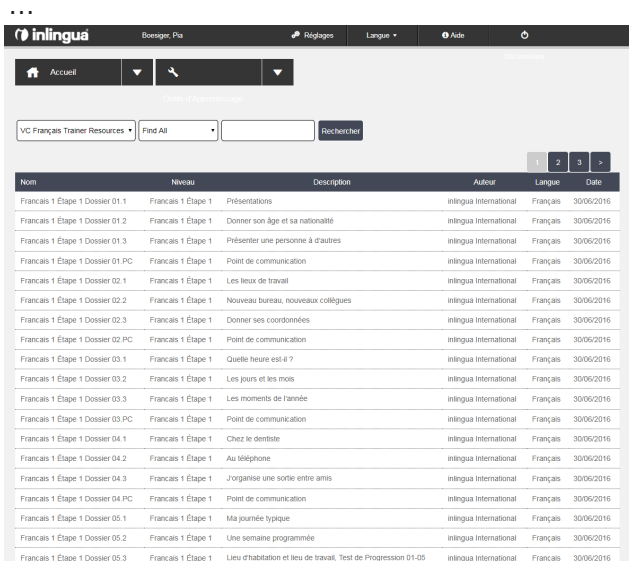
Du matériel inlingua destiné à être utilisé avec la inlingua-WebEx virtual classroom est déposé pour téléchargement sur le site inlinguanow.net.

Pour accéder à tout le matériel, il vous suffit de cliquer sur l'onglet 'Trainer Tools' sur le site Web.

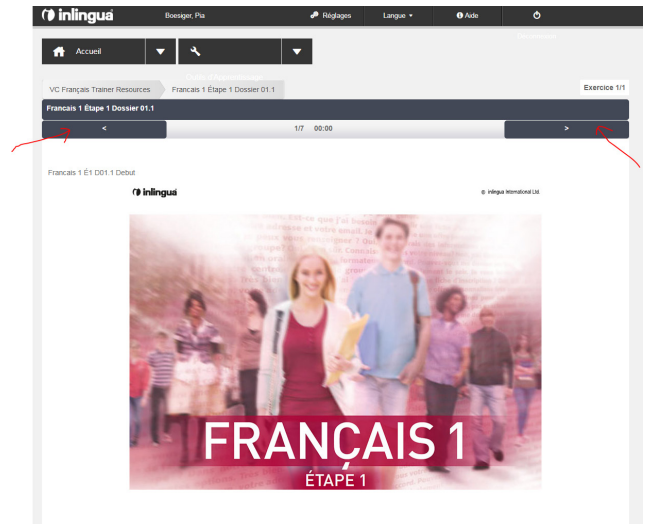
Vous pouvez sélectionner des ressources de virtual classroom dans cinq langues différentes. Les ressources englobent des captures d'écran éditées pour tout le matériel usuel que vous utiliseriez normalement lors d'un cours, par exemple, des textes de lecture, des illustrations et des exercices. Vous pouvez aussi écouter des pistes audio et afficher les fiches de ressources pour chaque cours. Le matériel anglais englobe des pages conçues spécialement pour les classes de conversation. Des milliers d'exercices iOL ainsi que des contrôles et des tests dans chacune des cinq langues peuvent être affichés sur l'écran.



Pour sélectionner le matériel, il suffit d'utiliser un menu déroulant de recherche d'une grande simplicité



... et d'ouvrir une fenêtre spécifique pour naviguer toute simplement en utilisant les flèches d'avance et de recul.



Allez sur <https://www.inlinguanow.net> , entrez l'identifiant / mot de passe XXX et consultez-le dès maintenant !

Voici, ici, une brève vidéo de démonstration du matériel en cours d'utilisation : <https://vimeo.com/255520195/3bebbf8707>

Pour de plus amples informations au sujet du matériel de classe virtuelle en ligne, veuillez prendre contact avec Mike Goodwin goodwin@inlingua.com

Participez aux discussions

Avez-vous déjà travaillé avec le flex-e-book ? Comment avez-vous trouvé cela ?

Contribuez à la newsletter

Si vous souhaitez rédiger un article et le voir publié dans «The Language Trainer», envoyez-le à lambe@inlingua.com

Prochain numéro

► Êtes-vous prêt pour le flex-e-book ?



IN QUESTO NUMERO

1 Come usare il materiale di
inlingua per la Classe Virtuale

The Language Trainer

Numero 9 vol. 1
giugno 2018

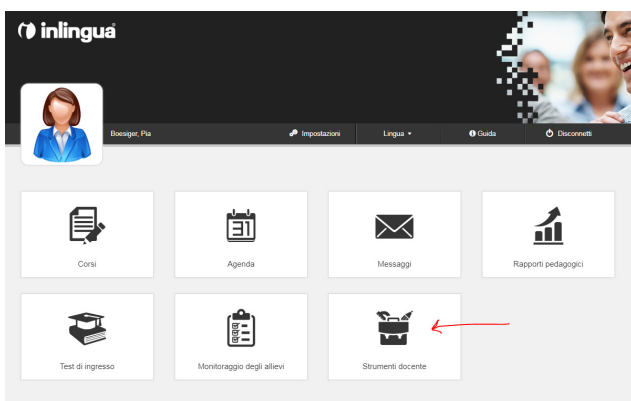
La newsletter inlingua Trainer è una nuova pubblicazione trimestrale di inlingua International che si rivolge ai suoi centri in tutto il mondo. La newsletter affronta argomenti che riguardano la formazione linguistica ed è destinata agli insegnanti. La newsletter, pubblicata in formato pdf, si rivolge direttamente a tutti i centri inlingua e può essere distribuita agli insegnanti per via elettronica o essere stampata in più copie da mettere a disposizione nella sala insegnanti per una lettura durante la pausa caffè. Gli insegnanti sono invitati a rispondere alle questioni poste negli articoli pubblicati o ad inviare direttamente un loro contributo da includere nei numeri successivi.

COME USARE IL MATERIALE DI INLINGUA PER LA CLASSE VIRTUALE

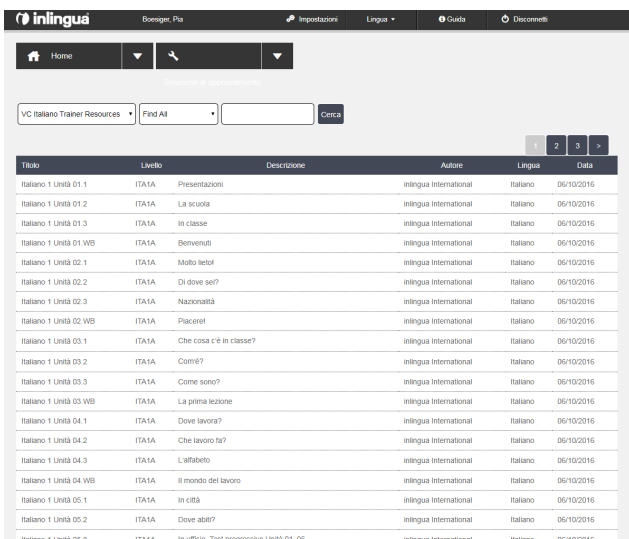
Il materiale inlingua da usare con inlingua-WebEx per la classe virtuale si trova sul sito web inlinguanow.net.

Cliccando su 'Trainer Tools' sulla homepage avrà accesso a tutto il materiale.

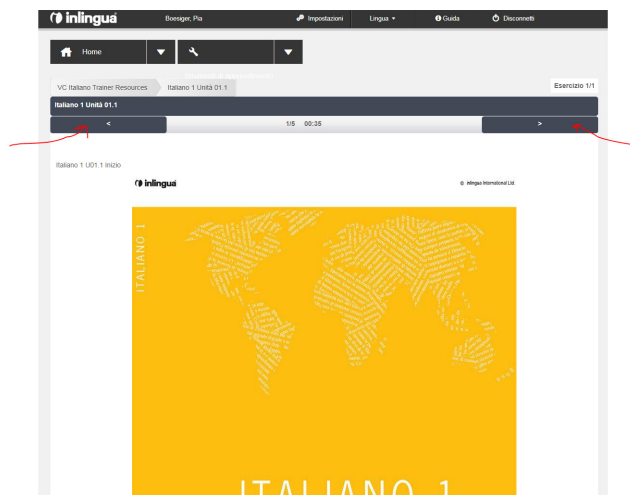
Potrà scegliere le risorse della classe virtuale in cinque lingue diverse. Le risorse racchiudono degli screenshot editati del materiale che si usa normalmente in durante una lezione, come p.es. testi di lettura, immagini e esercizi. Potrà far ascoltare anche delle registrazioni audio e far vedere i Fogli Risorse per ogni lezione. Il materiale in inglese racchiude delle pagine fatte su misura per i corsi di conversazione. Sono disponibili migliaia di esercizi iOL come anche le verifiche e i test in tutte e cinque lingue.



Il materiale potrà essere scelto da un menu di ricerca drop down...



...che si apre in una nuova schermata per navigare più facilmente cliccando sulle frecce in avanti e in dietro.



Vada alla pagina <https://www.inlinguanow.net>, digiti il nome utente e la password XXX e ci dia subito uno sguardo!

Qui troverà un breve filmato dimostrativo che descrive il materiale: <https://vimeo.com/255520195/3bebbf8707>

Per ulteriori informazioni sul materiale on line per la classe virtuale contatti Mike Goodwin goodwin@inlingua.com

Discuti con noi

Dispone già di una certa esperienza nell'uso del materiale on line nella classe virtuale? Se sì, ce lo faccia sapere.

Contribuisci alla newsletter

Se vuoi scrivere un articolo per "The Language Trainer" e desideri che sia pubblicato invialo a lambe@inlingua.com

Numero seg.

► Ha scoperto il trucco per le lezioni individuali?